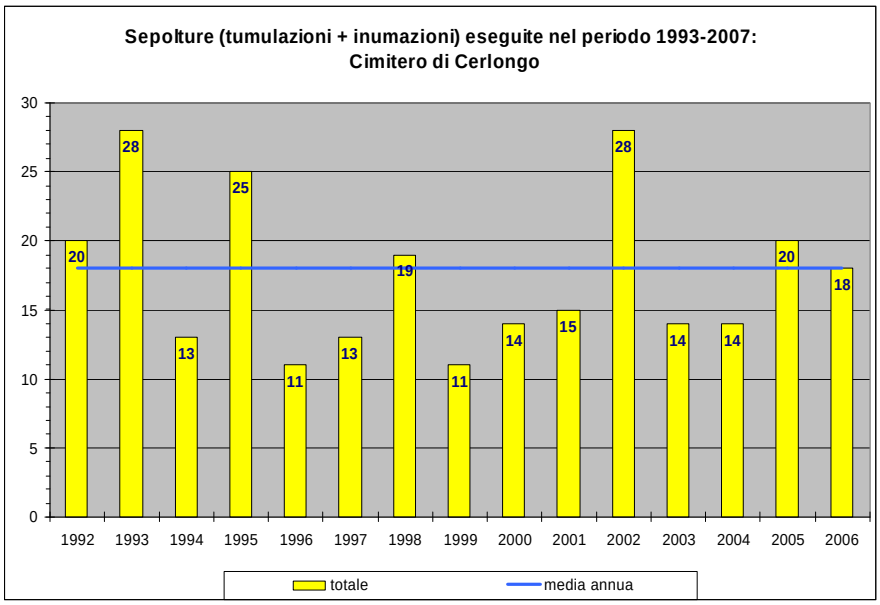
Sepolture (tumulazioni + inumazioni) eseguite nel periodo 1993-2007:
Cimitero di Cerlongo
30
25
20
15
10
5
0
20
28
13
25
11
13
19
11
14
15
28
14
14
20
18
1992
1993
1994
1995
1996
1997
1998
1999
2000
2001
2002
2003
2004
2005
2006
totale
media annua

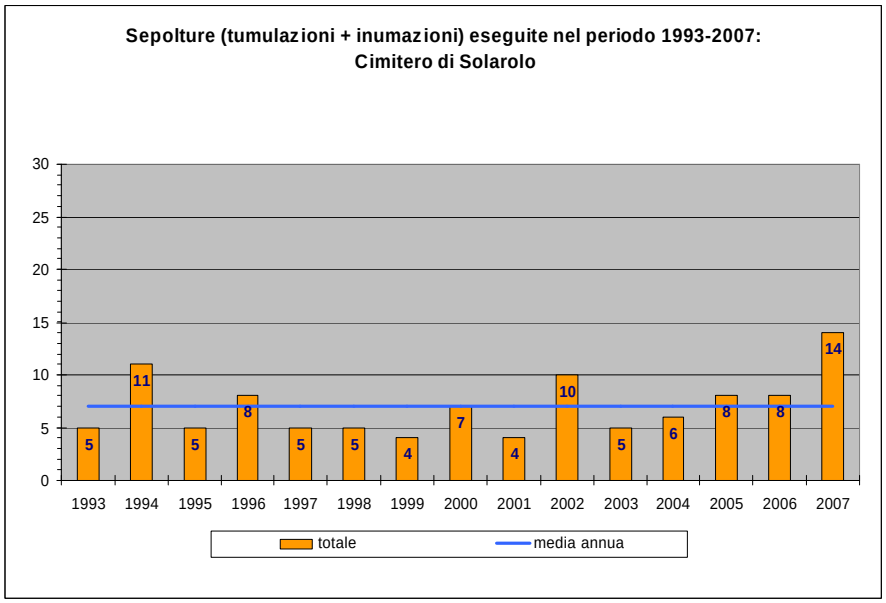
Sepolture (tumulazioni + inumazioni) eseguite nel periodo 1993-2007:
Cimitero di Solarolo
30
25
20
15
10
5
0
5
11
5
8
5
5
4
7
4
10
5
6
8
8
14
1993
1994
1995
1996
1997
1998
1999
2000
2001
2002
2003
2004
2005
2006
2007
totale
media annua

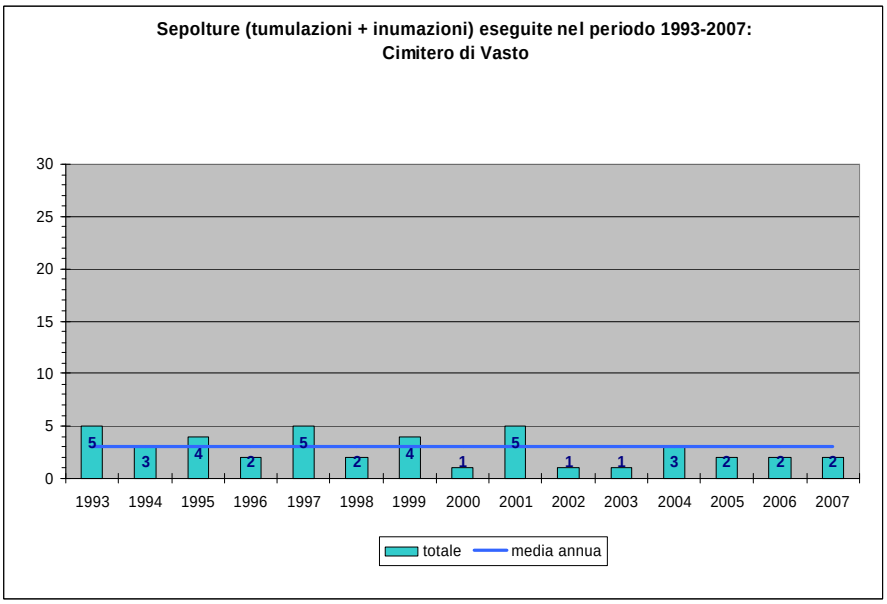
Sepolture (tumulazioni + inumazioni) eseguite nel periodo 1993-2007:
Cimitero di Vasto
30
25
20
15
10
5
0
5
3
4
2
5
2
4
1
5
1
1
3
2
2
2
1993
1994
1995
1996
1997
1998
1999
2000
2001
2002
2003
2004
2005
2006
2007
totale
media annua